

Tablet para crianças AT0015 - K712



Manual de instruções

1. Neste sistema, os pais podem ter controlo sobre cinco aspectos: Gestão de aplicações, filtragem da Internet, gestão do tempo, estatísticas de dados e gestão de multimédia.

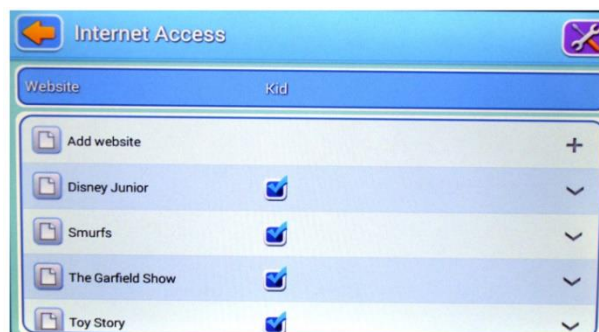
(1) Gestão das aplicações

Esta aplicação permite aos pais escolherem a aplicação instalada adequada para os seus filhos. Ver o seguinte:



(2) Filtro de Internet

Esta aplicação foi concebida para fornecer um filtro de Internet para crianças, para que possa estar sob controlo parental. Ver o seguinte:



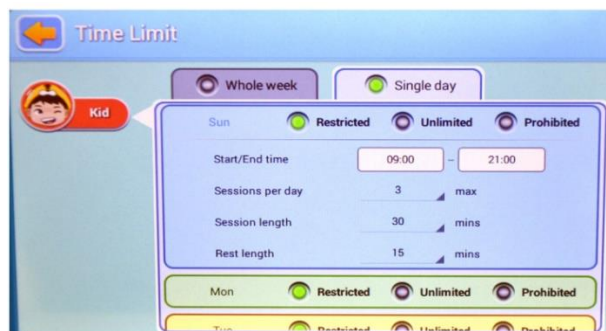
(3) Gestão do tempo

Esta aplicação pode restringir o tempo de utilização do tablet pelas crianças.

Existem duas secções:

1. Restringir o tempo de utilização diária das crianças
2. Restringir o tempo de utilização semanal das crianças.

Como se segue:



(4) Estatísticas de dados

Nas estatísticas, os pais podem reconhecer claramente não só a utilização específica, mas também o hábito de utilização das crianças. Ver abaixo:



(5) Gestão multimédia

Na gestão de multimédia, os pais podem adicionar música, imagens e vídeos para as crianças, para que estas possam abrir o programa associado no painel infantil e desfrutar imediatamente desses conteúdos. Além disso, todas as crianças podem partilhar esses ficheiros. Ver o seguinte:



2) Funções do painel principal

(1) O painel principal dos pais

Permite o controlo de todos os menus. Ver abaixo:



(2) Página de acesso para crianças

Página de início de sessão para crianças

Ver da seguinte forma:



Nesta página, serão apresentadas todas as aplicações seleccionadas pelos pais.

Ver abaixo:



3. Características

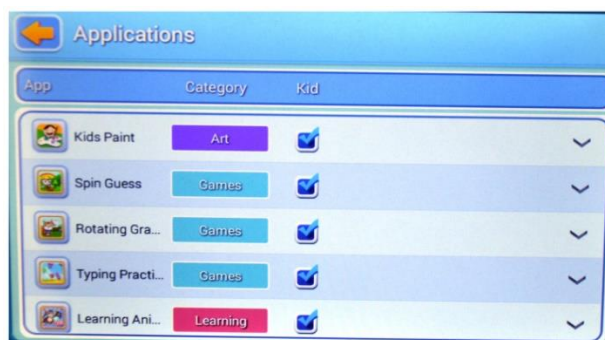
(1) Funcionamento automático

O sistema de controlo pode funcionar automaticamente quando o tablet é reiniciado.



(2) Gestão de várias contas

Os pais podem criar uma conta descartável para as crianças, de modo a que os pais possam supervisionar convenientemente os seus filhos.



(3) APP recomendada para crianças

Os pais podem escolher as aplicações seleccionadas aqui para as crianças.

Estas aplicações serão actualizadas regularmente, para que as crianças recebam as recomendações mais recentes e mais populares.



(4) Personalizar o ambiente das crianças

As crianças podem alterar a imagem de fundo, a moldura da aplicação e a imagem de início de sessão.



(5) Sair

Quando os pais têm de lidar com uma emergência, podem sair da aplicação para crianças para o painel principal premindo o botão de saída depois de introduzirem a palavra-passe.



4. Aplicação individual MODO INFANTIL

(1) Câmara para crianças

Esta câmara para crianças substitui a câmara original e foi redesenhada para as crianças, para que seja mais fácil e mais adequada para elas.



(2) Calculadora para crianças

Esta aplicação foi personalizada para crianças e é muito colorida.



5. Painel principal:

Painel das crianças

(1) Iniciar sessão na conta das crianças.



(2) Introduzir a palavra-passe (se a conta da criança tiver uma palavra-passe)



(3) Aceder à página inicial das crianças



(4-1) Aceder à página inicial das crianças depois de premir o botão de configuração.



(4-2) Inicie sessão na aplicação e prima o botão "Definir aplicação"



(4-3-1) O ícone do browser entra na página do browser.

Ver o seguinte:



(4-3-2) Apreciar o conteúdo



Painel de controlo parental

(1) Clique no botão de início de sessão na página inicial da criança para aceder ao sistema de controlo parental.



(2-1) Aceder à página do editor e preencher os dados da conta da criança, como o nome, a data de nascimento, a palavra-passe ou a imagem.



(2-2) Aceder à aplicação a partir da página inicial dos pais. Para poder definir as aplicações para as crianças



(2-3) Os pais podem aceder à página do filtro da Internet. Desta forma, podem remover páginas indesejadas e adicionar os sítios Web mais úteis e adequados para os seus filhos.



(2-4) Introduzir a aplicação de tempo limitado para poder determinar e limitar o tempo de utilização da conta das crianças.



(2-5) Aceder à aplicação de estatísticas de dados para visualizar dados em percentagem e tempo de utilização da conta das crianças.



(2-6) Aceder à aplicação de configuração do sistema, editar as informações e definições do sistema. Estas informações também se aplicam à conta das crianças.

